

9. WEB承認業務をするには

WEB承認業務とは、承認権限を与えられた承認者が登録された総合振込データ、給与・賞与振込データ、口座振替データを正式なデータとして承認する処理です。

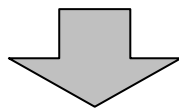
また、データ内容に不備がある場合は差戻し処理を行い、データの修正処理を行うことができます。

WEB承認業務を行う手順は次の通りです。

《業務の流れ》

1. 利用者がログインを行う

承認権限を与えられた承認者がログインします。



2. 作成した各種データを承認する

承認権限を与えられた承認者が作成した振込・口座振替データの「承認」を行います。（承認することにより処理対象データとなります）
また、振込・口座振替データの内容に不備がある場合は「差戻し」を行い、担当者によりデータの修正処理を行うことができます。

承認処理
⇒《P3-9-1》

差戻し処理
⇒《P3-9-2》

詳細の照会
⇒《P3-9-5》

(1) 承認処理

承認処理の詳細手順は以下を参照してください。

◎総合振込→P 3－5－8 参照

◎給与・賞与振込→P 3－6－8 参照

◎口座振替→P 3－8－8 参照

◎外部ファイル登録→P 3－10－6 参照

(2) 差戻し処理

《詳細手順》

差戻し処理

① グローバルメニューから【振込・口座振替】をクリックします。

② サブメニューまたはご利用メニューから【WEB承認業務】をクリックします。

メモ

★利用権限がないユーザの場合、サブメニュー上のリンクが外れ選択が行えません。また、ご利用メニュー上は「※利用権限がありません」と表示し、選択が行えません。
→「第3章 19. (3) 利用権限変更」参照




③ 総合振込、給与・賞与振込、口座振替いずれかを契約している口座内容がすべて表示されます。

④ 差戻しを行う口座の持込種別ボタンをクリックします。

メモ

★承認待データが存在する場合は、承認待件数欄に「承認待件数」と「処理ボタン」が表示されます。なお、利用権限がない種別は、ボタンが表示されません。
→「第3章 19. (3) 利用権限変更」参照



金庫 5 1 2 0 信用金庫 確認用5120 WEB-FB

ようこそ 経理担当者 様 2012/06/29 08:57 ログイン (前回 2012/06/27 18:22) ログアウト

メニュー 振込・口座振替 手数料照会 契約情報登録・照会 明細情報登録・照会 管理機能

総合振込 給与・賞与振込 都度振込 口座振替 WEB承認業務 外部ファイル登録

承認待データ ホーム > 振込・口座振替 > WEB承認 > 口座振替 > 承認待データ

承認待振込データ一覧から承認または差戻しするデータを選択して「承認ボタン」または「差戻しボタン」を押してください。

口座情報

会社コード	0010000001	口座情報	090 本部OGG
企業名	カナンマイ		普通 1000900

承認待 振込データ一覧 更新

絞込検索

メモ情報

振込指定日検索 年 月 日 から 年 月 日 検索

形態検索 WEB 通番検索 0010000001 から 0010000001

承認可否	メモ情報	振込指定日	形態	件数	振込合計金額	振込合計金額	WEB通番	詳細
(ア) 不可		2012/06/22	WEB	1件	-円	-円	0010000001-120619002	詳細
					-円	-円		
					10,000円	0円	0010000001-120629002	詳細
					10,000円			

1から2件/2件

自動入力オプション

データを全て選択します

全てのデータを選択

選択された振込データを承認します

承認

●承認可否に「予約」ボタンのある持込は、承認できません。
持込の予約ボタンを押下してください。

選択された振込データを差戻します

(ウ) 差戻し

●ファイル持込、PQ持込を差戻しすると、データは削除されます。
再度持込を行ってください。

戻る

本Webサイト上には様々なコンテンツが、著作権によって保護されています。

⑤ 承認待データ画面が表示されるので、差戻しするデータを選択します。

(ア) 承認待データ一覧から差戻しを行うデータを選択します。(複数選択可)

メモ

★承認可否が「不可」のデータであっても差戻しは可能とします。

★承認待データは1画面に5件まで表示されます。
6件以上のデータがある場合には複数ページに表示します。


★複数の承認待データを選択した場合、1度に差戻し可能な承認待データの合計明細数は999件までとなります。

ポイント

★一覧から承認待データを選択し、**詳細**をクリックすると、データの詳細を照会することができます。

→「第3章 9. (3) 詳細の照会」参照

★2, 000件を超える明細の持込データは、**詳細**ボタンは表示されません。



(イ) 絞込条件を指定し、**検索**をクリックすると、絞込検索ができます。(条件の組み合わせによる絞込検索も可能)

◇メモ情報検索
登録時に任意に入力した語句に一致するまたはその語句を含むメモ情報が登録されている承認待データを検索します。

◇振込(振替)指定日検索
指定した振込(振替)指定日または範囲内の承認待データを検索します。

◇形態検索
「WEB」「PC」「ファイル」から持込形態を指定し、承認待データを検索します。

◇WEB通番
指定したWEB通番または範囲内の承認待データを検索します。

(ウ) 差戻しするデータを選択し、**差戻し**をクリックすると、選択した承認待データの差戻しを行います。

ポイント

- ★ **全てのデータを選択** をクリックすると、承認待ちデータを全て選択します。
- ★承認待ちデータを承認する場合は、承認するデータを選択し、**承認** をクリックすることにより承認を行うことができます。
→「第3章 9. (1) 承認処理」参照

金庫5120信用金庫

ようこそ 経理担当者様 2012/06/29 08:57 ログイン (前回 2012/06/27 18:22) ログアウト

メイン 振込・口座振替 手数料照会 契約情報登録・照会 明細情報登録・照会 管理機能

総合振込 給与・賞与振込 都度振込 口座振替 WEB承認業務 外部ファイル登録

差戻し

ホーム > 振込・口座振替 > WEB承認 > 口座選択 > 承認待ち振込データ一覧 > 差戻し

口座情報

会社コード 0010000001 口座情報 090 本部090
企業名 カナ シティ 普通 1000900

承認待ち一覧 (為替振込)

メモ情報	振込指定日	形態	件数	振込合計金額	支払合計金額	手数料合計金額	WEB通番
	2012/07/05	WEB	1件	10,000円	10,000円	0円	0010000001-120629002

1から1件/1件

差戻し理由入力

差戻し理由を入力し、「差戻し」ボタンをクリックしてください。

差戻し理由 (イ)

(ウ) 差戻し

戻る

本Webサイト上における各コンテンツは、著作権によって保護されています。

⑥ 差戻し処理画面が表示されますので、内容を確認して差戻しを行います。


(ア) 承認待ちデータ一覧で差戻しを行うデータであることを確認します。

メモ

- ★差戻しする承認データは1画面に5件まで表示されます。
6件以上のデータがある場合には複数ページに表示します。

(イ) 差戻し理由を全角30文字以内で入力します。

(ウ) **差戻し** をクリックします。



金庫5120信用金庫

ようこそ 経理担当者様 2012/06/29 08:57 ログイン (前回 2012/06/27 18:22) ログアウト

メイン 振込・口座振替 手数料照会 契約情報登録・照会 明細情報登録・照会 管理機能

総合振込 給与・賞与振込 都度振込 口座振替 WEB承認業務 外部ファイル登録

差戻し完了

ホーム > 振込・口座振替 > WEB承認 > 口座選択 > 承認待ち振込データ一覧 > 差戻し > 差戻し完了

選択された待込について、差戻しました。
処理時刻: 2012年06月29日9時7分36秒 経理担当者様

メモ情報	振込指定日	形態	件数	振込合計金額	支払合計金額	手数料合計金額	WEB通番
	2012/07/05	WEB	1件	10,000円	10,000円	0円	0010000001-120629002

取引状況照会では参照できなくなっています。
総合振込にてご確認ください。
WEB承認へ戻すには「WEB承認ボタン」をクリックしてください。

総合振込 WEB承認 TOP

本Webサイト上における各コンテンツは、著作権によって保護されています。

⑦ 差戻し完了画面が表示され、差戻し処理が完了します。

メモ

- ★ **総合振込** **給与・賞与振込** **口座振替** をクリックすると、各お取引の画面に移ります。
- ★ **WEB承認** をクリックすると、③の口座一覧画面に戻ります。

(3) 詳細の照会

《詳細手順》

詳細の照会

金庫 5120 信用金庫 確認用5120 WEB-FB

ようこそ 経理担当者様 2012/06/29 08:57 ログイン (前回 2012/06/27 18:22) ログアウト

メイン 振込・口座振替 手数料照会 契約情報登録・照会 明細情報登録・照会 管理機能

総合振込 給与・賞与振込 都度振込 口座振替 WEB承認業務 外部ファイル登録

承認待データ

ホーム > 振込・口座振替 > WEB承認 > 口座振替 > 承認待データ

承認待振込データ一覧から承認または差戻しするデータを選択して「承認ボタン」または「差戻しボタン」を押してください。

□ 口座情報

会社コード	0010000001	口座情報	090 本部PO90
企業名	カシイ		普通 1000900

承認待 振込データ一覧

振込検索

メモ情報

振込指定日検索 年 月 日 から 年 月 日 検索 クリア

形態検索

WEB通番検索 0010000001 から 0010000001

選択	承認可否	メモ情報	振込指定日	形態	件数	振込合計金額 支払合計金額	手数料 合計金額	WEB通番	
<input type="checkbox"/>	不可		2012/06/22	WEB	1件	-円	-円	0010000001-120619002	詳細
<input checked="" type="checkbox"/>	可		2012/07/05	WEB	1件	10,000円	0円	0010000001-120629003	詳細

1から2件/2件

自動入力オプション

データを全て選択します

全てのデータを選択

選択された振込データを承認します

承認

●承認可否に予約ボタンのある振込は、承認できません。
振込の予約ボタンを押下してください。

選択された振込データを差戻します

差戻し

●ファイル特送、PQ特送を差戻しすると、データは削除されます。
再度特送を行ってください。

戻る

本Webサイト上における各コンテンツは、著作権によって保護されています。


① 承認待データ画面から承認待データの詳細を照会します。

② **詳細** をクリックします。

ポイント

★2,000件を超える明細の持込データは、**詳細** ボタンは表示されません。

★2,000件を超える明細の承認待データの照会はできませんので、詳細は取引状況照会から、振込明細表または口座振替明細票を取得して確認してください。



金庫 5120 信用金庫 確認用5120 WEB-FB

ようこそ 経理担当者 様 2012/06/29 08:57 ログイン (前回 2012/06/27 18:22) ログアウト

メイン 振込・口座振替 手数料照会 契約情報登録 照会 明細情報登録 照会 管理機能

総合振込 給与・賞与振込 都度振込 口座振替 WEB承認業務 外部ファイル登録

データ詳細

口座情報

会社コード	0010000001	(ア)	090 本部F090
企業名	カナ シイ		普通 1000900

持込情報

メモ情報	
WEB通番	0010000001-120629003
振込指定日	2012/07/05
備考	

詳細一覧

明細番号 ・並び替え	受取人口座情報 (金融機関・支店・口座)	受取人名(カナ・漢字) ・並び替え	振込金額	手数料
			EDD情報	
0000000001	2773 108 イセロハチ 普通 0543210	かきコトウツツサ	10,000円	0円

1から1件/1件

(エ)

合計件数: 1 件
振込合計金額 : 10,000円
手数料合計金額 : 0円
持込料 : 0円
支払合計金額 : 10,000円

(オ)

戻る

本Webサイト上における各コンテンツは、著作権によって保護されています。

③ データ詳細画面が表示されますので、内容の確認を行います。

(ア) 出金元情報が表示されます。

(イ) 持込情報が表示されます。

(ウ) 詳細一覧が表示されます。

メモ

★明細は1画面に5件まで表示されます。
6件以上のデータがある場合には複数ページに表示します。

★F D持込・P C持込・外部ファイル持込の
総合振込で明細単位に振込依頼人名を変更
している場合は、振込依頼人名を表示しま
す。

(エ) 振込データの場合は、合計件数、振込合
計金額、手数料合計金額、持込料、支払
合計金額が表示されます。
口座振替データの場合は、合計件数、引
落合計金額が表示されます。

(オ) 戻る をクリックすると、承認待デー
タ画面が表示され、承認または差戻し処
理を行うことができます。
なお、承認処理は「P 3-9-1」、差戻
し処理は「P 3-9-2～4」を参
照してください。