


- 1 2. 口座振替手数料照会をするには
口座振替手数料照会を行う手順は次の通りです。
《業務の流れ》


1. 利用者がログインを行う

口座振替手数料照会を行う利用者がログインします。



2. メイン画面より手数料照会を選択する

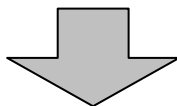
メイン画面より「手数料照会」を選択していただきます。



3. 口座振替手数料照会を行う口座を選択し、口座振替手数料の照会を行う

ご利用いただいている口座が表示されますので、口座振替手数料照会を行う口座を選択し、口座振替手数料の照会を行います。

⇒《P3-12-2》



口座振替の際に必要な事務手数料の確認ができます！！

《詳細手順》

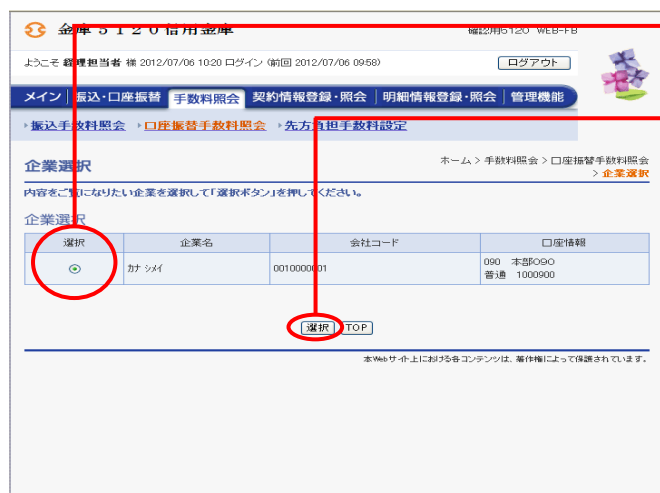

口座振替手数料照会



- ① グローバルメニューから【手数料照会】をクリックします。
- ② サブメニューまたはご利用メニューから【口座振替手数料照会】をクリックします。

メモ

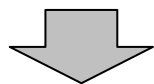
★利用権限がないユーザの場合、サブメニュー上のリンクが外れ選択が行えません。また、ご利用メニュー上は「※利用権限がありません」と表示し、選択が行えません。
→「第3章 19. (3) 利用権限変更」参照



- ③ 契約されている企業が表示されますので、口座振替手数料照会を行う企業を選択します。
- ④ **選択** をクリックします。

メモ

★表示される企業は、ログインしたお客様IDでご利用いただける企業の会社コードです。



金庫 5120 信用金庫 確認用5120 WEB-FB

ようこそ 経理担当者 様 2012/07/06 10:20 ログイン (前回 2012/07/06 09:58) ログアウト

メイン | 振込・口座振替 | 手数料照会 | 契約情報登録・照会 | 明細情報登録・照会 | 管理機能

振込手数料照会 > 口座振替手数料照会 > 先方負担手数料設定

手数料照会

ホーム > 手数料照会 > 振替手数料照会 > 企業選択 > 手数料照会

企業情報

企業名 カーン	会社コード 0010000001	口座情報 090 本部FOGO 普通 1000900
------------	---------------------	----------------------------------

サービス基本料詳細

月額	課税区分
1,050円	内税

振替基本料情報

徴求区分	計算期間	徴求日	徴求方法	徴求口座情報
一括	01日から翌月01日の前日	15日	口座引落	090 本部FOGO 普通 1000900

口座振替手数料情報

徴求区分	計算期間	徴求日	徴求方法	徴求口座情報	算出区分
なし	-	-	徴求なし	なし	なし

1持込あたりの取換手数料

持込手数料課税区分
0円 内税

基準件数

手数料/件
段階なし 0円

取納金振込手数料情報

徴求区分	計算期間	徴求日	徴求方法	徴求口座情報
なし	-	-	徴求なし	なし

振込手数料課税区分

課税区分
内税

基準金額

手数料
段階なし 0円

戻る

本Webサイト上における各コンテンツは、著作権によって保護されています。

⑤ 手数料照会画面が表示されます。

(ア) 企業情報が表示されます。

(イ) 口座振替手数料の照会結果が表示されます。

メモ

★ **戻る** をクリックすると、③の企業選択画面に戻ります。