

## 20. IDロック・解除をするには

WEB-FBをご利用の際に入力する各種パスワード（ログインパスワード・登録確認用パスワード・承認用パスワード・都度振込送信確認用パスワード）を6回連続して入力を行った場合、該当のお客様ID（Public ID）のログインパスワードがロックされ、以後、ログインが出来なくなります。

また、強制的にパスワードロックすることもできます。

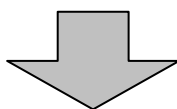
パスワードロックされたお客様IDを利用可能とする手順は次の通りです。

なお、本処理は管理者のみ可能な取引です。

《業務の流れ》

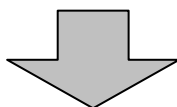
### 1. 管理者がログインを行う

管理者（Master ID）がログインします。



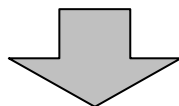
### 2. メイン画面より管理機能を選択する

メイン画面より【管理機能】を選択していただきます。



### 3. サブメニューまたはご利用メニューよりIDメンテナンスを選択する

サブメニューまたはご利用メニューより【IDメンテナンス】を選択していただきます。



### 4. 利用停止の解除およびIDロックを行う

利用停止となっているお客様IDのIDロック解除を行う。  
また、利用停止するためにIDロックを行う。

IDロック解除  
⇒《P3-20-2》

IDロック  
⇒《P3-20-6》

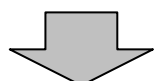
## (1) IDロック解除

### 《詳細手順》

## IDロックの解除

① グローバルメニューから【管理機能】をクリックします。

② サブメニューまたはご利用メニューから【IDロック解除】をクリックします。



③ 利用者選択画面が表示されますので、IDロックされた利用者（Public ID）を選択し、IDロックの解除を行います。

(ア) 利用者一覧からロック解除を行う利用停止中の利用者を選択します。


### メモ

★IDロックされている場合は、ロックされたパスワードに応じて、ID状況に「ログイン規制」「登録規制」「承認規制」「都度振込規制」と表示されます。  
なお、いずれのパスワードもロックされていない場合は「通常」と表示されます。

- ・ログイン規制…ログインが行えません。
- ・登録規制…振込・口座振替のデータ登録が行えません。
- ・承認規制…登録されている振込・口座振替データの承認処理が行えません。
- ・都度振込規制…都度振込のデータ登録が行えません。

★利用者を1画面に10件まで表示します。  
11件以上のデータがある場合には複数ページに表示します。

★表示された利用者は「お客様ID」「利用者名」「利用権限」「ID状況」から絞込検索することができます。

- 
- (イ) ロック解除を行うパスワード種類を選択します。
- (ウ) **IDロック解除** をクリックします。

#### ポイント

★ IDロック解除は、管理者（Master ID）が利用者（Public ID）のロック解除を行う処理です。  
そのため、管理者（Master ID）がロックされた場合は、利用者によるロック解除ができませんので、当金庫へご連絡下さい。

金庫 5 1 2 0 信用金庫 確認用5120 WEB-FB

ようこそ 経理担当者 様 2012/07/31 10:54 ログイン (前回 2012/07/30 16:48) ログアウト

メイン | 振込・口座振替 | 手数料照会 | 契約情報登録・照会 | 明細情報登録・照会 | 管理機能

IDメンテナンス IDロック解除 カレンダー管理 利用履歴照会 WEB-FB取引停止

ホーム > 管理機能 > IDロック解除 > 利用者選択 > 編集

設定するログインパスワードを入力して「登録ボタン」を押してください。

お客様ID情報

お客様ID	keir002
利用者名	経理担当席者
利用権限	承認者
ログインパスワード	<input type="password"/> (半角英数字) <a href="#">パスワード入力</a>
ログインパスワード(確認用)	<input type="password"/> ※6～12桁で必ず数字、英字それぞれ1文字以上入力してください <a href="#">パスワード入力</a>

上記の内容で登録します (イ) 登録

入力内容を画面表示時の内容に戻します クリア

戻る

※Webサイト上における各コンテンツは、著作権によって保護されています。

- ④ ログイン規制の解除を行う場合は、編集画面が表示されますので、必要項目を入力します。

#### ポイント

★「登録規制」「承認規制」「都度振込規制」は、解除処理を行うのみとし、パスワードの変更は行いません。  
そのため、③の利用者選択画面から **IDロック解除** をクリックすると、⑤のIDロック解除完了画面が表示され、解除処理が完了します。  
ただし、規制解除後に規制解除した利用者がログインすることによりパスワードの強制変更を行います。

(ア) お客様ID情報が表示されますので、仮ログインパスワードを設定します。

◇ログインパスワード

6～12桁の半角英数字で入力します。  
なお、英字および数字は必ず1文字以上使用することとします。

◇ログインパスワード(確認用)

確認用としてログインパスワードと同じものを入力します。

#### メモ

★現在設定されているログインパスワードと同じログインパスワードを設定することはできません。

★ログイン規制解除後に規制解除した利用者がログインすると、初回ログイン時と同様にログインパスワードの強制変更を行うこととなります。

(イ) **登録** をクリックします。

#### メモ

★ **クリア** をクリックすると、入力した内容を元の状態に戻します。



⑤ IDロック解除完了画面が表示され、ログイン規制の解除が完了します。

#### メモ

★ IDロック解除 をクリックすると、③の利用者選択画面に戻ります。

#### ポイント

★規制解除後、利用者（Public ID）がログインすると、初回ログイン時と同様に、規制解除したパスワードだけの強制変更を行うこととなります。

（例）

- ・ ログイン規制のみの解除  
→ ログインパスワードだけの強制変更
- ・ ログイン規制と登録規制の解除  
→ ログインパスワードおよび登録確認用パスワードの強制変更
- ・ ログイン規制と登録規制と承認規制の解除  
→ ログインパスワード、登録確認用パスワードおよび承認用パスワードの強制変更
- ・ ログイン規制と登録規制と承認規制および都度振込規制の解除  
→ ログインパスワード、登録確認用パスワード、承認用パスワードおよびの都度送信確認用パスワードの強制変更

## (2) IDロック

### 《詳細手順》

## IDのロック

金庫5120信用金庫 確認用5120 WEB-FB

ようこそ 経理担当者 様 2012/07/31 10:54 ログイン (前回 2012/07/30 16:48) ログアウト

メイン 振込・口座振替 | 手数料照会 | 契約情報登録・照会 | 明細情報登録・照会 | 管理機能

IDメンテナンス | IDロック解除 | カレンダー管理 | 利用履歴照会 | WEB-FB取り停止

### 利用者選択

IDロックをする利用者またはIDロックの解除をする利用者を選択してください。

ホーム > 管理機能 > IDロック解除 > 利用者選択

利用一覧

選択	お客様ID	利用者名	利用権限	ID状況
<input type="radio"/>	keir001	経理担当者	管理者	通常
<input checked="" type="radio"/>	keir002	経理担当役席者	承認者	通常

1から2件/2件

規制対象を選択してください

(イ) ☒ ログイン規制 ☐ 登録規制 ☐ 承認規制 ☐ 都度振込規制

(ウ) IDロック IDロック解除

●利用者の絞込みが出来ます。

絞込検索

お客様ID  から

利用者名

利用権限  ID状況

検索 クリア

戻る

本Webサイト上における各コンテンツは、著作権によって保護されています。

- ① 利用者選択画面 (P 3 - 2 0 - 2) から ID の強制ロックを行う利用者を選択し、ID ロックを行います。

(ア) ID ロックを行う利用者を選択します。

### メモ

★ID ロックされている場合は、ロックされたパスワードに応じて、ID 状況に「ログイン規制」「登録規制」「承認規制」「都度振込規制」と表示されます。  
なお、いずれのパスワードもロックされていない場合は「通常」と表示されます。

- ・ログイン規制…ログインが行えません。
- ・登録規制…振込・口座振替のデータ登録が行えません。
- ・承認規制…登録されている振込・口座振替データの承認処理が行えません。
- ・都度振込規制…都度振込のデータ登録が行えません。

★利用者を1画面に10件まで表示します。  
11件以上のデータがある場合には複数ページに表示します。

★表示された利用者は「お客様ID」「利用者名」「利用権限」「ID状況」から絞込検索することができます。

(イ) ID ロックを行うパスワード種類を選択します。

(ウ) ID ロック をクリックします。

### ポイント

★管理者 (Master ID) の ID ロックはできません。



② IDロック完了画面が表示され、IDのロックが完了します。

メモ

★ IDロック解除 をクリックすると、①の利用者選択画面に戻ります。