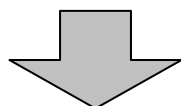


25. 収納処理をするには  
収納処理を行う手順は次の通りです。  
《業務の流れ》


### 1. 利用者がログインを行う

収納処理を行う利用者がログインします。



### 2. メイン画面より「Pay-easy」を選択する

メイン画面より「Pay-easy」のアイコンを選択していただきます。



### 3. 収納処理を行う

払込書に記載されている内容に基づき、収納処理を行います。

税金・各種料金の  
払込み  
(収納処理)  
⇒《P3-25-2》

二重払込内容  
確認  
⇒《P3-25-6》

## (1) 税金・各種料金の払込み（収納処理）

### 《詳細手順》

## 税金・各種料金払込み

しんよう金庫 確認用5120 WEB-FB

ようこそ 経理担当者 様 2012/08/01 11:04 ログイン (前回 2012/08/01 10:19)

ログアウト

メイン / 振込・口座振替 / 手数料照会 / 契約情報登録・照会 / 明細情報登録・照会 / 管理機能

残高照会 / 入金明細照会 / 取引状況照会

税金・公共料金・各種料金を簡単に支払える、Pay-easy(ペイジー)がご利用いただけます。左の画像を押してください。

画面内容の最新化

お取引状況

エラー状況  
エラーはありません。

為替状況  
本日発信予定: 0件  
処理済: 0件

口座振替状況  
本日発信予定: 0件  
処理済: 0件

承認待ち件数  
【振込】  
合計: 2件  
WEB: 1件  
外部ファイル: 1件  
PC: 0件

【口座振替】  
合計: 1件  
WEB: 1件  
外部ファイル: 0件  
PC: 0件

カレンダー管理へ

■確認用5120からのお知らせ

金庫からのお知らせはありません。

ご契約口座一覧

口座情報	下記のサービスがすぐご利用頂けます。
普通 1000900 カナメイ	<input type="button" value="残高照会"/> <input type="button" value="入金明細照会"/>
	<input type="button" value="総合振込"/> <input type="button" value="給与・賞与振込"/> <input type="button" value="都度振込"/> <input type="button" value="口座振替"/>

▲ 1. 中央利用開始日時 照会する利用開始日時を入力してください

残高照会  
現在残高など口座情報が照会できます。

入金明細照会  
入出金明細の照会ができます。  
また、照会したデータのダウンロードも可能です。

取引状況照会  
お振込や口座振替のお取引状況を照会できます。  
また、振替印刷や口座振替の返還データのダウンロードも可能です。

税金・各種料金の払込み  
給与振込・給与振込・都度振込にてご契約いただいている口座より税金・公共料金・各種料金の払込みがご利用になれます。

本Webサイト上における各コンテンツは、著作権によって保護されています。

① メイン画面から、Pay-easy (ペイジー) のアイコンをクリックします。

### メモ

★マルチペイメントシステムを取扱わない場合は、メイン画面にPay-easy (ペイジー) のアイコンおよび、税金・各種料金の払込みのリンクは表示されません。

マルチペイメント サービス - Microsoft Internet Explorer

しんよう金庫

マルチペイメントサービス

税金・各種料金の払込み

【収納機関番号入力】 ⇒ お客様情報入力 ⇒ 払込書情報確認 ⇒ 支払口座選択 ⇒ 払込内容確認 ⇒ 払込結果

払込書に記載されている「収納機関番号」を入力して、「次へ」ボタンを押してください。

収納機関番号入力

収納機関番号  (半角)

次へ

収納サービスの履歴照会を行う際には「履歴照会」ボタンを押してください。

履歴照会

ページが表示されました

イントラネット

② 収納機関番号入力画面が表示されますので、払込書に記載されている収納機関番号を入力します。

③ 次へ をクリックします。

④ お客様情報入力画面が表示されますので、払込書に記載されている納付番号、納付区分、確認番号を入力します。

⑤ **次へ** をクリックします。

選択	払込内容	払込金額	払込手数料	払込区分	払込順
<input checked="" type="checkbox"/>	固定資産税13年分1期	¥10,000	¥300	未払い	1
<input type="checkbox"/>	固定資産税13年分2期	¥15,000	¥300	未払い	2
<input type="checkbox"/>	固定資産税13年分3期	¥5,000	¥0	未払い	3

⑥ 払込書情報確認画面が表示されますので、払込を行う払込書を選択します。

◇払込内容

払込の内容を表示します。

◇払込金額

払込元金と延滞金を足し合わせた金額を表示します。

◇払込手数料

払込金額を元に算出します。

◇払込区分

MPN照会電文により未払い、支払済みを表示します。

◇払込順

明細の古い順に表示します。

#### メモ

★払込書情報が複数ある場合は、最大3明細を一覧で表示します。

★払込書は、最大3明細の選択が可能です。

⑦ **次へ** をクリックします。

マルチペイメント サービス - Microsoft Internet Explorer

しんよう金庫  
マルチペイメントサービス

税金・各種料金の払込み

収納機関番号入力 ⇒ お客様情報入力 ⇒ 【払込書情報確認】 ⇒ 支払口座選択 ⇒ 払込内容確認 ⇒ 払込結果

払込先情報、払込書情報を確認して、「次へ」ボタンを押してください。  
※YYYY年MM月DD日時点のお客様の払込書情報です。

**払込先情報**

払込先	東京都
納付番号	123456789
お名前	データ 太郎

**払込書情報**

払込内容	払込金額	内延滞金	内手数料	合計
固定資産税13年分1期	¥10,000	¥1,000	¥300	¥11,300
固定資産税13年分2期	¥15,000	¥1,000	¥300	¥16,300
<b>払込金額合計</b>	<b>¥30,000</b>			

払込先からのお知らせ 次回払込月は9月です。

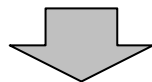
戻る 次へ

⑧ 払込書情報確認画面が表示されますので、払込を行う内容を確認します。

⑨ 次へ をクリックします。

#### メモ

★払込書情報確認画面にて選択した払込書内容を表示します。



マルチペイメント サービス - Microsoft Internet Explorer

しんよう金庫  
マルチペイメントサービス

税金・各種料金の払込み

収納機関番号入力 ⇒ お客様情報入力 ⇒ 払込書情報確認 ⇒ 【支払口座選択】 ⇒ 払込内容確認 ⇒ 払込結果

支払口座を選択して、「次へ」ボタンを押してください。

**支払口座選択**

お取引店	科目	口座番号	契約種別	会社コード
<input checked="" type="radio"/> しんきんA	普通	0000001	総合振込	1123456789
<input type="radio"/> しんきんB	普通	0000002	総合振込	2123456789
<input type="radio"/> しんきんC	普通	0000003	総合振込	3123456789
<input type="radio"/> しんきんD	普通	0000004	総合振込	4123456789
<input type="radio"/> しんきんE	普通	0000005	総合振込	5123456789
<input type="radio"/> しんきんF	普通	0000006	給与振込	6123456789
<input type="radio"/> しんきんG	普通	0000007	給与振込	7123456789
<input type="radio"/> しんきんH	普通	0000008	給与振込	8123456789
<input type="radio"/> しんきんI	普通	0000009	給与振込	9123456789
<input type="radio"/> しんきんJ	普通	0000010	給与振込	0123456789

戻る 次へ

⑩ 支払口座選択画面が表示されますので、支払口座を選択します。

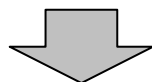
#### メモ

★支払口座選択画面には、WEB-FB契約口座一覧を表示します。

⑪ 次へ をクリックします。

#### メモ

★ 次へ をクリック時に、同一内容の払込を既にご依頼いただいている場合、二重払込である旨の警告メッセージ画面が表示されます。  
→払込内容確認画面（P 3 - 25 - 6）参照



マルチペイメント サービス - Microsoft Internet Explorer

しんよう金庫  
マルチペイメントサービス

税金・各種料金の払込み

収納機関番号入力 ⇒ お客様情報入力 ⇒ 払込書情報確認 ⇒ 支払口座選択 ⇒ 【払込内容確認】 ⇒ 払込結果

払込内容をすべて確認して、登録確認用パスワードを入力し、「実行」ボタンを押してください。

**支払口座**

お取引店	科目	口座番号	現在残高
しんさんA	普通	0000001	¥99,985,000

**払込先情報**

払込先	東京都
納付番号	123456789
お名前	データ 太郎

**払込書情報**

払込内容	固定資産税13年分2期	払込金額	¥15,000
		(内延滞金)	¥1,000
		(内手数料)	¥300

払込先からのお知らせ 次回払込月は9月です。

登録確認用パスワード入力

登録確認用パスワード  (半角)

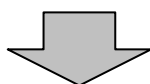
戻る 中止 実行

ページが表示されました

⑫ 払込内容画面が表示されますので、払込内容を確認します。

⑬ WEB-FBで使用する登録確認用パスワード（または、都度振込送信確認用パスワード）を入力します。

⑭ **実行** をクリックします。



マルチペイメント サービス - Microsoft Internet Explorer

しんよう金庫  
マルチペイメントサービス

税金・各種料金の払込み

収納機関番号入力 ⇒ お客様情報入力 ⇒ 払込書情報確認 ⇒ 支払口座選択 ⇒ 払込内容確認 ⇒ 【払込結果】

お取引いただきありがとうございます。下記の内容で承りました。  
選択した払込書が残り1件あります。払込みを続ける際は「次明細」ボタンを押してください。  
また、残りの払込書の払込みを中止される場合は「閉じる」ボタンを押してください。

**受付内容**

受付番号	123456789abc
受付日時	YYYY年MM月DD日HH時mm分ss秒

**支払口座**

お取引店	科目	口座番号
しんさんA	普通	0000001

**払込先情報**

払込先	東京都
納付番号	123456789
お名前	データ 太郎

**払込書情報**

払込内容	固定資産税13年分2期	払込金額	¥15,000
		(内延滞金)	¥1,000
		(内手数料)	¥300

払込先からのお知らせ お支払い承りました。

閉じる 次明細

取引結果の印刷を行う場合は、以下の「払込結果の印刷」ボタンを押してください。

上記データの払込結果を印刷します

払込結果の印刷

ページが表示されました

⑮ 払込結果画面が表示され、払込が完了します。

#### ポイント

★ 払込書で複数選択し、支払い手続きが未終了の支払書がある場合、**次明細**をクリックにて支払口座選択画面を表示します。

★ 取引結果の印刷を行う場合は、**払込結果の印刷**をクリックすることによりプリントします。

★ **閉じる** ボタンクリックでブラウザを終了します。

## (2) 二重払込内容確認

### 《詳細手順》

## 二重払込内容確認

マルチペイメントサービス - Windows Internet Explorer

〇〇信用金庫  
マルチペイメントサービス

税金・各種料金の払込み

お取引店番号入力 ⇒ お客様情報入力 ⇒ 払込書情報確認 ⇒ 支払口座選択 ⇒ 【払込内容確認】 ⇒ 払込結果

(イ) ☒ 今回ご指定の払込情報と同一内容の払込を既に実施しております。お取引サービスの履歴照会にて、受付日時:平成24年03月22日 12時40分25秒の払込情報をご確認下さい。お支払は、チェックボックスにチェックを入れてください。

払込内容をすべて確認して、登録確認用パスワードを入力し、「実行」ボタンを押してください。

支払口座			
お取引店	科目	口座番号	現在残高
シス検東京090	普通	0002013	¥999,433,709

払込先情報	
払込先	民間
お客様番号	1111111111123456
お名前	(ア)

払込書情報	
払込内容	平成17年10月電気料金
払込金額	¥3,000
(内延滞金)	¥0
(内消費税)	¥0
払込手数料	¥0
合計金額	¥3,000

登録確認用パスワード入力

登録確認用パスワード  (半角)

戻る 中止 実行

① 今回ご指定の払込内容と同一内容（支払口座、払込先情報、払込書情報）の払込を既に実施している場合、二重払込である旨の警告メッセージ画面が表示されます。

(ア) 今回入力した払込内容（支払口座、払込先情報、払込書情報）が表示されますので、内容を確認します。

(イ) 内容確認後、払込を実施する場合はチェックボックスにチェックをします。

② WEB-FBで使用する登録確認用パスワード（または、都度振込送信確認用パスワード）を入力します。

③ **実行** をクリックします。

### メモ

★払込内容を確認した後、チェックボックスにチェックを行い、**実行** をクリックしないと、払込は完了しません。

払込内容を修正・中止する場合は、**戻る** をクリックします。